



Navicat

Charts Viewer

バージョン 1 ユーザーガイド



目次

1 - イントロダクション	2
Navicat Charts Viewer について	2
インストール	2
登録	3
移行／アップグレード	4
エンドユーザーライセンス使用許諾契約書	4
2 - ユーザインタフェース	17
メインウィンドウ	17
ワークスペースについて	18
3 - コラボレーション	19
コラボレーションについて	19
クラウドの管理	19
Navicat Cloud	19
On-Prem Server	21
プッシュ同期	23
キャッシュとローカルコピー	24
プロジェクト	24
プロジェクトの操作	24
メンバーの管理	25
4 - ワークスペースの処理	27
ワークスペースを開く	27
ダッシュボードを表示	28
ダッシュボードを印刷&エクスポート	28
5 - 他のすばらしい機能	29
役立つ機能	29
検索フィルター	29
6 - 設定	30
環境設定／設定	30
基本	30
環境	30
詳細	31
7 - ホットキー	33
Charts Viewer のホットキー	33
8 - ログをたどる	34
ログファイル	34

1 - イントロダクション

Navicat Charts Viewer について

Navicat Charts Viewer は、チャートワークスペースファイルを表示するための使いやすいツールです。使いやすいグラフィカルユーザーインターフェイス(GUI)を備えた Navicat Charts Viewer では Navicat のチャート機能または Navicat Charts Creator によって設計されたワークスペースをナビゲートできます。ローカルのワークスペースファイル、または Navicat Cloud または Navicat On-Prem Server に保存されているワークスペースファイルにアクセスできます。

Navicat Charts Viewer を使用すると、Navicat および Navicat Charts Creator をコンピューターで実行していないが、Navicat Charts Viewer をインストールしているユーザーとワークスペース ファイルを共有できます。これにより、ワークスペース ファイルを表示する際のフレキシビリティと利便性が大幅に向上します。これにより、ダッシュボードを PDF ファイルやその他の画像ファイル形式にエクスポートすることもできます。

Navicat Charts Viewer は、3 つのプラットフォーム - Microsoft Windows、macOS、Linux で使用可能です。

詳しい情報は、ウェブサイトをご覧ください : <https://jp.navicat.com/>

システム要件

Windows

- Microsoft Windows 7、Windows 8、Windows 8.1、Windows 10、Windows 11、Server 2012、Server 2016、Server 2019、Server 2022

macOS

- macOS 10.14 Mojave、macOS 10.15 Catalina、macOS 11 Big Sur、macOS 12 Monterey、macOS 13 Ventura、macOS 14 Sonoma

Linux

- Debian 9、Debian 10、Debian 11、Ubuntu 18.04、Ubuntu 20.04、Ubuntu 22.04、Fedora 33、Fedora 34、Fedora 35、Linux Mint 19、Linux Mint 20、Linux Mint 21、Deepin 20、KylinOS Desktop 10

インストール

現在開いているアプリケーションがある場合は、シャットダウンすることを強くお勧めします。これによって、円滑にインストールが行えます。

ダウンロード版のインストール方法

1. Navicat Charts Viewer macOS 版をダウンロードします。
2. **.dmg** ファイルを開きます。

3. Navicat Charts Viewer をインストールするために、Applications フォルダにドラッグします。

CD 版のインストール方法

1. CD-ROM ドライブから Navicat Charts Viewer CD インストールディスクを読み込みます。
2. **.dmg** ファイルを開きます。
3. Navicat Charts Viewer をインストールするために、Applications フォルダにドラッグします。

登録

試用期間が終了すると、Navicat Charts Viewer の機能を使い続けるためにライセンスキーまたはサブスクリプションプランが必要となります。

注意： 永久ライセンスとサブスクリプションプランを同じ Navicat Charts Viewer で使用することはできません。登録方法を変更する前に、ライセンスキーを無効にするか、Navicat ID からサインアウトする必要があります。

永久ライセンス

永久ライセンスを購入した場合、Navicat Charts Viewer をアクティベートするためのライセンスキーを受け取ります。

永久ライセンスセクションで、ライセンスキー（16 桁）を貼り付け、**アクティベーション実行**ボタンをクリックします。Navicat Charts Viewer はライセンスサーバーに接続して、ライセンスキーを有効にします。アクティベーションプロセスが成功すると、ライセンスキーの詳細が表示されます。

マニュアルアクティベーション

マニュアルアクティベーションは、コンピューターがインターネットに接続されていない場合に利用できます。このアクティベーションプロセスを完了するためには、インターネット接続が可能な別のコンピューターが必要です。

1. オンラインのアクティベーションに失敗した場合、**マニュアルアクティベーション**をクリックします。
2. **リクエストコードをここにコピーする**：ボックスにリクエストコードをコピーします。
3. インターネットに接続されているコンピューターで Web ブラウザーを開き、https://customer.navicat.com/jp/manual_activate.php にアクセスします。
4. リクエストコードを左側のボックスに貼り付け／入力します。
5. **アクティベーションコードを取得**をクリックします。
6. 生成されたアクティベーションコードを右側のボックスにコピーします。
7. Navicat Charts Viewer を有効にしようとしているコンピューターに戻ります。
8. **ここにアクティベーションコードを貼り付けて下さい**：ボックスにアクティベーションコードを貼り付けます。
9. **アクティベーション実行**をクリックします。

サブスクリプションプラン

サブスクリプションプランをお持ちの場合、Navicat ID にサインインして、サブスクリプション期間中 Navicat Charts Viewer を使用できます。

注意： Navicat ID は、サブスクリプションプランの購入に使用したメールアドレスです。

サブスクリプションセクションで、**Navicat ID** と**パスワード**を入力します。サインインすると、サブスクリプションプランの詳細が表示されます。

Navicat Charts Viewer は、デフォルトで 1 時間に 1 回、ライセンスサーバーに接続してプランを自動再読み込みします。ポータルサイトでプランを更新した場合、**プランの再読み込み**ボタンを使用して、新しいプランを強制的に再読み込みできます。

注意： Navicat ID はそれぞれ 1 つの Navicat Charts Viewer にのみ接続できます。別の Navicat Charts Viewer で Navicat ID にサインインすると、現在の Navicat Charts Viewer からサインアウトされます。

移行／アップグレード

Navicat Charts Viewer を新しいコンピュータに移動する

1. Navicat Charts Viewer で、**Navicat Charts Viewer** -> **登録**を選択します。
2. [永久ライセンス] オンラインでライセンスキーのアクティベーションを解除するためには、**アクティベーション解除**をクリックします。
3. [サブスクリプションプラン] Navicat ID からサインアウトするためには、**サインアウト**をクリックします。
4. 現行のコンピュータから、Navicat Charts Viewer をアンインストールします。
5. 新しいコンピュータに Navicat Charts Viewer をインストールします。

Navicat Charts Viewer をアップグレードする

インストール済みの Navicat Charts Viewer を最新バージョンにアップグレードしたい場合、**Navicat Charts Viewer** -> **更新の確認**を選択し、アップデーターを起動してください。アップデーターは、インストール済みのバージョンを自動的に確認します。そして、新しいバージョンがリリースされている場合、アップデーターの指示に従って、お使いの Navicat Charts Viewer をアップグレードしてください。最新バージョンが前のバージョンに置き換わりますが、設定は変更されずに残ります。

または、登録 e メールアドレスで[カスタマーセンター](#)にアクセスし、最新バージョンのインストーラをダウンロードすることも可能です。

エンドユーザーライセンス使用許諾契約書

注意： PremiumSoft Navicat のエンドユーザーライセンス使用許諾契約書は英文が正文です。日本語で書かれたこのエンドユーザーライセンス使用許諾契約は参考のため英文を翻訳したものであり、不明な点は日本語翻訳文の下の英文をご参照ください。

注意： Navicat Cloud サービスの License Agreement につきましては、[こちら](#)をご確認ください。

重要: 本ソフトウェア エンドユーザライセンス使用許諾契約は、お客様(個人、あるいは購入または取得の目的となる組織)とプレミアムソフト社との間の契約です。本ソフトウェアをインストールし使用する前に以下の条項をよくお読みください。本契約は本ソフトウェアを使用するライセンスを提供し、保証情報と責任制限を含んでいます。本ソフトウェアをインストールし使用することにより、お客様は本契約に同意したものとみなされます。本契約に同意されない場合、本ソフトウェアをインストールせず購入先に返品してください。本ソフトウェアの中で他のソフトウェアが参照、あるいは言及されていたとしても、本契約はプレミアムソフト社から提供されたソフトウェアにのみ適用されます。

1. 定義

- a. 「教育版」とは、(i)企業、会社、提携会社や関連会社、またはその他の事業体や団体ではない個人 (ii)学生、教員、または教育機関の関係者 (iii)非営利団体または慈善団体のスタッフに限り使用を許諾した、本ソフトウェアを意味します。この定義条項の目的として、"教育機関"とは、公立または私立学校、専門学校、大学そして他の中等教育機関を意味します。非営利団体とは、問題や事態をサポートする目的とした、個人会社や非商用的な公共事業を意味します。
- b. 「再販禁止版」とは、レビューと評価用にのみ使用される、再販禁止版と名づけられた本ソフトウェアのことです。
- c. 「PremiumSoft」とは、PREMIUMSOFT CYBERTECH 社とそのライセンス付与者のことを意味します。
- d. 「本ソフトウェア」とは、PremiumSoft 社が提供する、PremiumSoft 社のソフトウェアプログラムとサードパーティー製のソフトウェアプログラム、対応するドキュメント、関連するメディア、印刷物、そしてオンライン、あるいは電子媒体のドキュメントを意味します。
- e. 「未登録版」, 「試用版」または「デモ版」とは、未登録ソフトウェアを初めてインストールしてから 14 日間、評価目的のために使用される、登録されていないソフトウェア ("未登録ソフトウェア") を意味します。試用期間が終了すると、そのユーザーは、本ソフトウェアを登録するか、インストールしたシステムからそれを削除しなければならない。未登録ソフトウェアは、評価目的のために他のユーザーへ自由にコピーして配布できます。
- f. 「Navicat Essentials」は、商用目的で 사용할 ことが認められているソフトウェアのバージョンを意味します。

2. ライセンスの許諾

この第 2 章で許諾されたライセンスは、本契約に記述されている諸条件が適用されます。:

- a. 第 2 章(b)により、お客様は本ソフトウェアを一台のコンピュータにインストールして使用できます。また、お客様が本ソフトウェアをインストールし使用する、個々のコンピュータ毎にライセンスをお持ちの場合は、ネットワークサーバのようなストレージ機器に本ソフトウェアをインストールして保存し、内部ネットワークを通じて他のコンピュータに本ソフトウェアをインストールすることができます。第 2 章(b)の範囲以外では、本ソフトウェアの一ライセンスは、異なるコンピュータ上で同時に共有、インストール、あるいは使用できません。
- b. 第 2 章(a)で許可された本ソフトウェアの複製に加えて、本ソフトウェアがインストールされたコンピュータのプライマリユーザは、以下の条件下でのみ、本ソフトウェアの複製物を作成し、その人個人が使用する場合に限り、それを携帯用コンピュータ、あるいは自宅のコンピュータにインストールできます

- A. 携帯用コンピュータ、あるいは自宅のコンピュータ上の本ソフトウェアの複製物は、(i) プライマリコンピュータ上の本ソフトウェアの複製と同時に使用できません。そして(ii) 当該のバージョンもしくはエディション(例えば教育利用のみ)が許可されたプライマリユーザのみ使用できます。
- B. 当該ユーザが本ソフトウェアがインストールされたプライマリコンピュータのプライマリユーザではなくなった後は、本ソフトウェアの複製物をインストールも使用もできません。
- c. 本ソフトウェアがパッケージソフト製品(総称して「Studio」)の一部として、プレミアムソフト社の他のソフトウェア製品といっしょに配布された場合は、「Studio」は一つの製品としてライセンス供与され、本ソフトウェアを含む全ての Studio 内の製品は、複数台のコンピュータでのインストール、または使用はできません。
- d. お客様はバックアップ目的で本ソフトウェアの複製を、コンピュータが読取可能な形式で一つだけ作成できます。お客様は本ソフトウェアの元の複製に付随する全ての複製権表示とその他の所有権の注意事項をどの複製にも再作成しなければなりません。お客様はバックアップ目的で作成した本ソフトウェアの複製を販売、譲渡できません。
- e. お客様は、妥当な通知を行うことにより、PremiumSoft 社がお客様がこれらの条項を遵守して本ソフトウェアを使用しているかどうか、いかなる時にも検査できることに同意します。当該の検査によりお客様が本契約の条項に違反して本ソフトウェアを使用していることが判明した場合、お客様は、この検査と条項違反の結果として負担する可能性のあるその他の義務に加えて、関連する全ての妥当な費用を、PremiumSoft 社に払わなければなりません。
- f. 本契約下のお客様のライセンス権は、独占的ではありません。

3. ライセンス制限

- a. 第 2 章に記載された範囲を超えて、お客様は、本ソフトウェアの複製の作成あるいは配布をしたり、あるコンピュータから他のコンピュータへ、ネットワークを通じて電子媒体として本ソフトウェアを転送できません。
- b. お客様は本ソフトウェアを変更、併合、修正、改変、あるいは翻訳することができません。あるいは、逆コンパイル、リバースエンジニアリング、逆アセンブル、または本ソフトウェアを人間が読める形式に変更することはできません。
- c. ここで説明されている範囲外で、お客様は本ソフトウェアを貸したり、譲渡したり、あるいはライセンス権を付与したりできません。
- d. 本ソフトウェアの評価／デモ版そして Lite 版、あるいは再販禁止版を除いて、複製を一切持たず本ソフトウェアを全て譲渡するのであれば、お客様は本契約に基づき販売あるいは譲渡の一部として全ての権利を永久に譲渡することができます(全てのコンポーネント、媒体と印刷物、いかなるアップグレード、当該契約、シリアル番号、そして可能であれば、本ソフトウェアと共に提供されたその他の全てのソフトウェア製品を含む)。そして、受領者はこの契約の条項に同意します。本ソフトウェアがアップグレードであれば、いかなる譲渡も本ソフトウェアの以前の全てのバージョンを含まなければなりません。本ソフトウェアの複製が(上記に記載された)「Studio」の一部としてライセンス供与されている場合、本ソフトウェアは、個別ではなく全 Studio 製品の販売あるいは譲渡としてのみ、譲渡されなければなりません。お客様は本ソフトウェアの複製を保持することはできません。お客様は、本ソフトウェアの評価／デモ版そして Lite 版も再販禁止版も販売、あるいは譲渡できません。

- e. ここに規定された範囲外では、お客様は本ソフトウェアを変更、あるいは本ソフトウェアに基づいた派生物を作成することはできません。
- f. 教育版は、商用目的では、いかなる相手にも使用または配布できません。
- g. ここに規定された範囲外では、お客様は、
 - A. 本ソフトウェアの評価／デモ版そして Lite 版の複製を合計して二つ以上インストール、あるいは使用してはなりません。
 - B. ユーザ名を二つ以上使用して本ソフトウェアの評価／デモ版そして Lite 版をダウンロードしてはなりません。
 - C. 本ソフトウェアの評価／デモ版の使用期間を、一ライセンスに与えられた評価期間を超えて使用できるよう ハードドライブの内容、あるいはコンピュータシステムを変更してはなりません。
 - D. PremiumSoft 社の事前の書面による許可なく、評価／デモ版そして Lite 版を用いた性能検証の結果を第 3 者に公開してはなりません。
 - E. 本ソフトウェアの商用版、あるいはに対するライセンスを購入するかどうかを決定する目的以外の目的で、本ソフトウェアの評価／デモ版を使用してはなりません。しかしながら、上記にかかわらず、お客様が、いかなる商用トレーニング目的で本ソフトウェアの評価／デモ版または Lite 版をインストール、あるいは使用することは厳しく禁止されています。
- h. お客様は本ソフトウェアをレビュー、評価するためにのみ、本ソフトウェアの再販禁止版を使用することができます。
- i. お客様は本ソフトウェアを二つ以上の媒体で受け取ることがありますが、一つの媒体しかインストール、あるいは使用できません。お客様が受け取った媒体の数にかかわらず、本ソフトウェアがインストールされる予定のサーバ、あるいはコンピュータに適した媒体のみ使用できます。
- j. お客様は複数のプラットフォーム用の本ソフトウェアを受け取ることができますが、一つのプラットフォームにのみインストール、あるいは使用するものとします。
- k. お客様は本ソフトウェアを使用して、本ソフトウェアと同じ主要機能を持ついかなるアプリケーションも開発してはなりません。
- l. お客様が本契約に従わない場合、PremiumSoft 社はお客様のライセンスを終了させることができます。その場合、お客様は本ソフトウェアと、その全ての複製を破棄しなければなりません。(このように、ライセンスが終了された後も、本契約の両者の権利と条項は全て有効です。)
- m. This program may include Oracle Instant Client (OCI). You agree that you shall
 - 1. not use of the Oracle Instant Client to the business operations;
 - 2. not assign, give, or transfer the Oracle Instant Client or an interest in them to another individual or entity;

- a. make the Programs available in any manner to any third party for use in the third party's business operations; and
 - b. title to the Programs from passing to the end user or any other party;
3. not reverse engineer, disassemble or decompilation the Oracle Instant Client and duplicate the Programs except for a sufficient number of copies of each Program for your licensed use and one copy of each Program media;
4. discontinue use and destroy or return to all copies of the Oracle Instant Client and documentation after termination of the Agreement;
5. not publish any results of benchmark tests run on the Programs;
6. comply fully with all relevant export laws and regulations of the United States and other applicable export and import laws to assure that neither the Oracle Instant Client, nor any direct product thereof, are exported, directly or indirectly, in violation of applicable laws;
7. allow PremiumSoft to audit your use of the Oracle Instant Client;

4. アップグレード

本ソフトウェアの複製が、本ソフトウェアの以前のバージョンからのアップグレード版の場合、それは、ライセンス交換に基づいてお客様に提供されています。お客様は本ソフトウェアの当該の複製をインストール、あるいは使用することにより、任意に以前の契約を終了させ、本ソフトウェアの以前のバージョンを続けて使用しないこと、あるいは第 3 章に準拠する譲渡を除いては、それを他の個人または組織に譲渡しないことに同意します。

5. 所有権

先述のライセンスは、本ソフトウェアを使用するに当たり制限されたライセンスをお客様に供与します。PremiumSoft 社とその供給者は、(お客様が開発したアプリケーションの基礎となる、独立した著作物として、基本となる著作物としての)本ソフトウェアとその全ての複製に対して、全ての著作権と知的財産権を含み、全ての権利、名称、そして利権を保持します。連邦著作権と国際著作権を含み、本契約に明示的に供与されていない全ての権利は、PremiumSoft 社とその供給者に保有されます。

6. 限定保証と免責条項

- a. 本ソフトウェアの評価／デモ版そして Lite 版と再販禁止版を除いて、PremiumSoft 社は、配布日(お客様のレシートのコピーで確認)から 30 日間、本ソフトウェアが提供された物理媒体が通常の使用において材料および仕上がりに欠陥がないことを保証します。本ソフトウェアは「保証なし」で提供されます。明示的でも黙示的でも、取引の過程や商慣習から発生しても、法的にも、いかなることにしても、PremiumSoft 社は一切の保証を負いません。
- b. PREMIUMSOFT 社は本ソフトウェアの評価／デモ版そして Lite 版と再販禁止版については、明示的であっても黙示的であっても、PremiumSoft 社は何の救済策も何の保証も提供しません。本ソフトウェアの評価／デモ版そして Lite 版と再販禁止版は「保証なし」で提供されます。

- c. 本ソフトウェアの評価／デモ版そして Lite 版と再販禁止版以外の本ソフトウェアに関する前述の限定保証での定義を除いて、市販性、特定目的との適合性を含む明示的、暗示的、もしくはそれ以外の保証をすることなく、PremiumSoft 社とその供給者はすべての他の保証と説明事項を破棄できます。。また、権利と所有権を侵害していないこと、または安居権を保証致しません。、PremiumSoft 社は本ソフトウェアにバグがないこと、あるいは障害なく動作することを保証致しません。本ソフトウェアは、デザイン、工事、核施設の維持運用、飛行機の運航、通信システム、航空管制、生命維持、武器システムを含み、フェイルセーフな制御を要求する危険な環境での使用を目的に設計、および、それを目的としていません。また、ライセンス供与されてもいません。PremiumSoft 社は明確に、そのような目的への適性を、明示的にも黙示的にも保証致しません。
- d. 準拠法が本ソフトウェアに関するなんらかの保証を要求する場合、全ての当該の保証は配布日から 30 日間に限定されます。
- e. PremiumSoft 社、ディーラー、販売業者、代理人、あるいは従業員から与えられた口頭の、あるいは書面の情報、あるいはアドバイスは、保証を提供されるものではなく、また、ここで提供される保証範囲を広げるものでもありません。

7. 賠償責任の制限

(a) 例え Premiumsoft もしくはその販売代理人がそのような損失の可能性を助言したとしても、PremiumSoft 社もその供給者も、本ソフトウェアの使用または使用できないことから生じ、契約違反、保証違反、(過失を含む)不法行為、その他の製品責任を含むいかなる見解に基づく、いかなる間接的、特別の、付随的、懲罰的、あるいは結果的に生じる損害(これだけに限られないが、機器使用不能、あるいはデータアクセス不能に対する損害、ビジネス損失、利益の損失、事業中断、あるいは同種のものを含む)に対して、お客様に対してもサードパーティに対しても責任を負わないものとします。

tort (including negligence), product liability or otherwise, even if PremiumSoft or its representatives have been advised of the possibility of such damages.

8. サードパーティソフトウェア

本ソフトウェアは注意事項、追加条項や条件を要求するサードパーティ製のソフトウェアを含んでいることがあります。本契約を受け入れることによって、お客様はそのサードパーティ製ソフトウェアの追加条項や条件を受け入れることになります。

9. 一般条項

PremiumSoft 社のディーラー、代理人、あるいは従業員は、本契約に修正を要求する権利を持ちません。

本契約は、本件に関する当事者間の完全な同意を含んでおり、口頭であれ書面であれ、本契約締結以前のすべての協定や合意より優先します。お客様は、購入注文、あるいは書面での通知、あるいはライセンスされた本ソフトウェアに関連してお客様が発行したドキュメントに含まれる様々な条項、あるいは追加条項には効力がありません。PremiumSoft 社が、本契約に基づく権利の実行に失敗や遅延、あるいは本契約を違反しても、それらの権利の放棄や、違反とはみなされません。

本契約のいずれかの条項が管轄裁判所によって法に反すると判定された場合、この条項は許容の最大範囲において施行され、本契約のその他の条項は引き続き効力を持ちます。

10. 売買の基礎

上記で説明された限定保証と免責条項、そして有限責任は、PremiumSoft 社とお客様との間の同意の基礎となる、基本要素です。PremiumSoft 社はこの上記の制限無しで経済活動として本ソフトウェアを提供することはできません。上記の限定保証と免責条項、有限責任は PremiumSoft 社のライセンス保持者の利益に役立ちます。

11. 期限

本ソフトウェアをダウンロード、インストールすることにより、ライセンス付与者は本契約の規約に合意したものとします。

このライセンスは、終了するまでは有効です。ライセンス付与者は、このライセンスのいずれかの条項に同意できなければ、即座にお客様のライセンスを終了させる権利を持っています。

「保証なし」において。ライセンス付与者は、明示的でも黙示的でも、取引の過程や商慣習から発生しても、法的にも、いかなることにおいても、PremiumSoft 社は一切の保証を負いません。

12. 準拠法

このライセンスは香港で施行されている法律に準拠しています。お客様は本契約から発生する論争を解決するために、香港の、非独占的司法権と裁判地に同意します。

お客様がこのライセンスの有効性について質問がございましたら、licensing@navicat.com にご連絡ください。お客様がその他の理由のためライセンス付与者に連絡したい場合は、support@navicat.com に連絡してください。

本ソフトウェアに含まれる PremiumSoft とその他の商標は、合衆国とその他の国で登録済みの PremiumSoft CyberTech 社の商標あるいは商標登録です。サードパーティの商標、商標名、製品名やロゴは商標、あるいは登録商標です。お客様は本ソフトウェアのいかなる商標、商標名、製品名、ロゴ、著作権、あるいはその他の著作権の注意事項、注釈、記号、ラベルを削除、あるいは変更してはいけません。本契約は、お客様が PremiumSoft 社、あるいはそのライセンス付与者の名称、あるいはそれらのトレードマークを使用する権利を認可していません。

End-User License Agreement

Note: For the License Agreement of Navicat Cloud service, please click [here](#).

IMPORTANT: THIS SOFTWARE END USER LICENSE AGREEMENT ("EULA") IS A LEGAL AGREEMENT BETWEEN YOU (EITHER AN INDIVIDUAL OR, IF PURCHASED OR OTHERWISE ACQUIRED BY OR FOR AN ENTITY, AN ENTITY) AND PREMIUMSOFT CYBERTECH LTD..READ IT CAREFULLY BEFORE COMPLETING THE INSTALLATION PROCESS AND USING THE SOFTWARE. IT PROVIDES A LICENSE TO USE THE SOFTWARE AND CONTAINS WARRANTY INFORMATION AND LIABILITY DISCLAIMERS. BY INSTALLING AND USING THE SOFTWARE, YOU ARE CONFIRMING YOUR ACCEPTANCE OF THE SOFTWARE AND AGREEING TO BECOME BOUND BY THE TERMS OF THIS AGREEMENT. IF YOU DO NOT AGREE TO BE BOUND BY THESE TERMS, THEN DO NOT INSTALL THE SOFTWARE AND RETURN THE SOFTWARE TO YOUR PLACE OF PURCHASE. THIS EULA SHALL APPLY ONLY TO THE SOFTWARE SUPPLIED BY PREMIUMSOFT CYBERTECH LTD. HEREWITH REGARDLESS OF WHETHER OTHER SOFTWARE IS REFERRED TO OR DESCRIBED HEREIN.

1. Definitions

- a. "Non-commercial Version" means a version of the Software, so identified, for use by i) the individual who is a natural person and not a corporation, company, partnership or association or other entity or organization (ii) the individual who is a student, faculty or staff member at an educational institution,

and (iii) staff of a non-profit organization or charity organization only. For purposes of this definition, "educational institution" means a public or private school, college, university and other post secondary educational establishment. A non-profit organization is an organization whose primary objective is to support an issue or matter of private interest or public concern for non-commercial purposes.

- b. "Not For Resale (NFR) Version" means a version, so identified, of the Software to be used to review and evaluate the Software, only.
- c. "PremiumSoft" means PREMIUMSOFT CYBERTECH LTD. and its licensors, if any.
- d. "Software" means only the PremiumSoft software program(s) and third party software programs, in each case, supplied by PremiumSoft herewith, and corresponding documentation, associated media, printed materials, and online or electronic documentation.
- e. "Unregistered version", "Trial version" or "Demo version" means an unregistered copy of the SOFTWARE ("UNREGISTERED SOFTWARE") which may be used by the USER for evaluation purposes for a period of thirty (14) days following the initial installation of the UNREGISTERED SOFTWARE. At the end of the trial period ("TRIAL PERIOD"), the USER must either register the SOFTWARE or remove it from his system. The UNREGISTERED SOFTWARE may be freely copied and distributed to other users for their evaluation.
- f. "Navicat Essentials" means a version of the Software, so identified, to be used for commercial purpose.

2. License Grants

The licenses granted in this Section 2 are subject to the terms and conditions set forth in this EULA:

- a. Subject to Section 2(b), you may install and use the Software on a single computer; OR install and store the Software on a storage device, such as a network server, used only to install the Software on your other computers over an internal network, provided you have a license for each separate computer on which the Software is installed and run. Except as otherwise provided in Section 2(b), a license for the Software may not be shared, installed or used concurrently on different computers.
- b. In addition to the single copy of the Software permitted in Section 2(a), the primary user of the computer on which the Software is installed may make a second copy of the Software and install it on either a portable computer or a computer located at his or her home for his or her exclusive use, provided that:
 - A. the second copy of the Software on the portable or home computer (i) is not used at the same time as the copy of the Software on the primary computer and (ii) is used by the primary user solely as allowed for such version or edition (such as for educational use only),
 - B. the second copy of the Software is not installed or used after the time such user is no longer the primary user of the primary computer on which the Software is installed.
- c. In the event the Software is distributed along with other PremiumSoft software products as part of a suite of products (collectively, the "Studio"), the license of the Studio is licensed as a single product and

none of the products in the Studio, including the Software, may be separated for installation or use on more than one computer.

- d. You may make one copy of the Software in machine-readable form solely for backup purposes. You must reproduce on any such copy all copyright notices and any other proprietary legends on the original copy of the Software. You may not sell or transfer any copy of the Software made for backup purposes.
- e. You agree that PremiumSoft may audit your use of the Software for compliance with these terms at any time, upon reasonable notice. In the event that such audit reveals any use of the Software by you other than in full compliance with the terms of this Agreement, you shall reimburse PremiumSoft for all reasonable expenses related to such audit in addition to any other liabilities you may incur as a result of such non-compliance.
- f. Your license rights under this EULA are non-exclusive.

3. License Restrictions

- a. Other than as set forth in Section 2, you may not make or distribute copies of the Software, or electronically transfer the Software from one computer to another or over a network.
- b. You may not alter, merge, modify, adapt or translate the Software, or decompile, reverse engineer, disassemble, or otherwise reduce the Software to a human-perceivable form.
- c. Unless otherwise provided herein, you may not rent, lease, or sublicense the Software.
- d. Other than with respect to a Trial / Demo Version, Non-commercial Lite Version or a Not For Resale Version of the Software, you may permanently transfer all of your rights under this EULA only as part of a sale or transfer, provided you retain no copies, you transfer all of the Software (including all component parts, the media and printed materials, any upgrades, this EULA, the serial numbers, and, if applicable, all other software products provided together with the Software), and the recipient agrees to the terms of this EULA. If the Software is an upgrade, any transfer must include all prior versions of the Software from which you are upgrading. If the copy of the Software is licensed as part of the whole Studio (as defined above), the Software shall be transferred only with and as part of the sale or transfer of the whole Studio, and not separately. You may retain no copies of the Software. You may not sell or transfer any Trial / Demo Version, Non-commercial Lite Version or Not For Resale Version of the Software.
- e. Unless otherwise provided herein, you may not modify the Software or create derivative works based upon the Software.
- f. Non-commercial Versions of the Software may not be used for, or distributed to any party for, any commercial purpose.
- g. Unless otherwise provided herein, you shall not

- A. in the aggregate, install or use more than one copy of the Trial / Demo Version and Non-commercial Lite Version of the Software,
 - B. download the Trial / Demo Version and Non-commercial Lite Version of the Software under more than one username,
 - C. alter the contents of a hard drive or computer system to enable the use of the Trial / Demo Version of the Software for an aggregate period in excess of the trial period for one license to such Trial / Demo Version,
 - D. disclose the results of software performance benchmarks obtained using the Trial / Demo Version or Non-commercial Lite Version to any third party without PremiumSoft prior written consent, or
 - E. use the Trial / Demo Version of the Software for a purpose other than the sole purpose of determining whether to purchase a license to a commercial or education version of the software; provided, however, notwithstanding the foregoing, you are strictly prohibited from installing or using the Trial / Demo Version or Non-commercial Lite Version of the Software for any commercial training purpose.
- h. You may only use the Not for Resale Version of the Software to review and evaluate the Software.
 - i. You may receive the Software in more than one medium but you shall only install or use one medium. Regardless of the number of media you receive, you may use only the medium that is appropriate for the server or computer on which the Software is to be installed.
 - j. You may receive the Software in more than one platform but you shall only install or use one platform.
 - k. You shall not use the Software to develop any application having the same primary function as the Software.
 - l. In the event that you fail to comply with this EULA, PremiumSoft may terminate the license and you must destroy all copies of the Software (with all other rights of both parties and all other provisions of this EULA surviving any such termination).
 - m. This program may include Oracle Instant Client (OCI). You agree that you shall
 - 1. not use of the Oracle Instant Client to the business operations;
 - 2. not assign, give, or transfer the Oracle Instant Client or an interest in them to another individual or entity;
 - a. make the Programs available in any manner to any third party for use in the third party's business operations; and
 - b. title to the Programs from passing to the end user or any other party;

3. not reverse engineer, disassemble or decompilation the Oracle Instant Client and duplicate the Programs except for a sufficient number of copies of each Program for your licensed use and one copy of each Program media;
4. discontinue use and destroy or return to all copies of the Oracle Instant Client and documentation after termination of the Agreement;
5. not publish any results of benchmark tests run on the Programs;
6. comply fully with all relevant export laws and regulations of the United States and other applicable export and import laws to assure that neither the Oracle Instant Client, nor any direct product thereof, are exported, directly or indirectly, in violation of applicable laws;
7. allow PremiumSoft to audit your use of the Oracle Instant Client;

4. Upgrades

If this copy of the Software is an upgrade from an earlier version of the Software, it is provided to you on a license exchange basis. You agree by your installation and use of such copy of the Software to voluntarily terminate your earlier EULA and that you will not continue to use the earlier version of the Software or transfer it to another person or entity unless such transfer is pursuant to Section 3.

5. Ownership

The foregoing license gives you limited license to use the Software. PremiumSoft and its suppliers retain all rights, title and interest, including all copyright and intellectual property rights, in and to, the Software (as an independent work and as an underlying work serving as a basis for any application you may develop), and all copies thereof. All rights not specifically granted in this EULA, including Federal and International Copyrights, are reserved by PremiumSoft and its suppliers.

6. LIMITED WARRANTY AND DISCLAIMER

- a. Except with respect to Trial / Demo Version, Non-commercial Lite Version and Not For Resale Version of the Software, PremiumSoft warrants that, for a period of thirty (30) days from the date of delivery (as evidenced by a copy of your receipt): the physical media on which the Software is furnished will be free from defects in materials and workmanship under normal use. The Software is provided "as is". PremiumSoft makes no warranties, express or implied, arising from course of dealing or usage of trade, or statutory, as to any matter whatsoever.
- b. PremiumSoft provides no remedies or warranties, whether express or implied, for Trial / Demo version, Non-commercial Lite version and the Not for Resale version of the Software. Trial / Demo version, Non-commercial Lite version and the Not for Resale version of the Software are provided "as is".
- c. Except as set Forth in the foregoing limited warranty with respect to software other than Trial/ Demo version, Non-commercial Lite version and Not for Resale version, PremiumSoft and its suppliers disclaim all other warranties and representations, whether express, implied, or otherwise, including the

warranties of merchantability or fitness for a particular purpose. Also, there is no warranty of non-infringement and title or quiet enjoyment. PremiumSoft does not warrant that the Software is error-free or will operate without interruption. The Software is not designed, intended or licensed for use in hazardous environments requiring fail-safe controls, including without limitation, the design, construction, maintenance or operation of nuclear facilities, aircraft navigation or communication systems, air traffic control, and life support or weapons systems. PremiumSoft specifically disclaims any express or implied warranty of fitness for such purposes.

- d. If applicable law requires any warranties with respect to the Software, all such warranties are limited in duration to thirty (30) days from the date of delivery.
- e. No oral or written information or advice given by PremiumSoft, its dealers, distributors, agents or employees shall create a warranty or in any way increase the scope of ANY warranty PROVIDED HEREIN.

7. LIMITATION OF LIABILITY

(a) Neither PremiumSoft nor its suppliers shall be liable to you or any third party for any indirect, special, incidental, punitive or consequential damages (including, but not limited to, damages for the inability to use equipment or access data, loss of business, loss of profits, business interruption or the like), arising out of the use of, or inability to use, the Software and based on any theory of liability including breach of contract, breach of warranty,

tort (including negligence), product liability or otherwise, even if PremiumSoft or its representatives have been advised of the possibility of such damages.

8. Third Party Software

The Software may contain third party software which requires notices and/or additional terms and conditions. By accepting this EULA, you are also accepting the additional terms and conditions of the third party software.

9. General

No PremiumSoft dealer, agent or employee is authorized to make any amendment to this EULA.

This EULA contains the complete agreement between the parties with respect to the subject matter hereof, and supersedes all prior or contemporaneous agreements or understandings, whether oral or written. You agree that any varying or additional terms contained in any purchase order or other written notification or document issued by you in relation to the Software licensed hereunder shall be of no effect. The failure or delay of PremiumSoft to exercise any of its rights under this EULA or upon any breach of this EULA shall not be deemed a waiver of those rights or of the breach.

If any provision of this EULA shall be held by a court of competent jurisdiction to be contrary to law, that provision will be enforced to the maximum extent permissible, and the remaining provisions of this EULA will remain in full force and effect.

10. Basis of Bargain

The Limited Warranty and Disclaimer and Limited Liability set forth above are fundamental elements of the basis of the agreement between PremiumSoft and you. PremiumSoft would not be able to provide the Software on an economic basis without such limitations. Such Limited Warranty and Disclaimer and Limited Liability inure to the benefit of PremiumSoft's licensors.

11. Term

By downloading and/or installing this SOFTWARE, the Licensor agrees to the terms of this EULA.

This license is effective until terminated. Licensor has the right to terminate your License immediately if you fail to comply with any term of this License.

"as is". Licensor makes no warranties, express or implied, arising from course of dealing or usage of trade, or statutory, as to any matter whatsoever. In particular, any and all warranties or merchantability, fitness for a particular purpose or non-infringement of third party rights are expressly excluded.

12. Governing Law

This License will be governed by the laws in force in Hong Kong. You hereby consent to the non-exclusive jurisdiction and venue sitting in Hong Kong to resolve any disputes arising under this EULA.

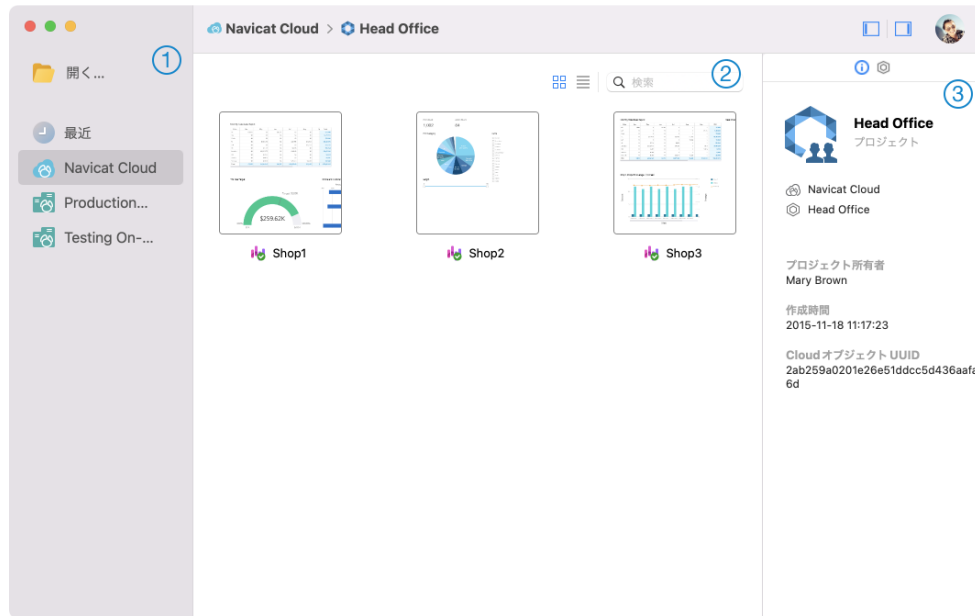
Should you have any questions concerning the validity of this License, please contact: licensing@navicat.com. If you desire to contact the Licensor for any other reason, please contact support@navicat.com.

PremiumSoft and other trademarks contained in the Software are trademarks or registered trademarks of PremiumSoft CyberTech Ltd. in the United States and/or other countries. Third party trademarks, trade names, product names and logos may be the trademarks or registered trademarks of their respective owners. You may not remove or alter any trademark, trade names, product names, logo, copyright or other proprietary notices, legends, symbols or labels in the Software. This EULA does not authorize you to use PremiumSoft or its licensors names or any of their respective trademarks.

2 - ユーザインタフェース

メインウィンドウ

ヒント： Navicat Charts Viewer はシステム全体のダークモードのサポートを追加しました。



① ナビゲーションペイン

ナビゲーションペインでは、ローカルのワークスペースファイル、最近開いたワークスペースファイル、または Navicat Cloud / On-Prem Server のワークスペースファイルを開くことができます。ナビゲーションペインが非表示の場合、メニューバーから、**表示 -> ナビゲーションペインを表示**を選択します。

② 内容ペイン

内容ペインには、ナビゲーションペインの選択されたセクションにあるワークスペースが含まれます。ビューを変更するためには、**詳細**ボタンまたは **アイコン**ボタンを使用します。

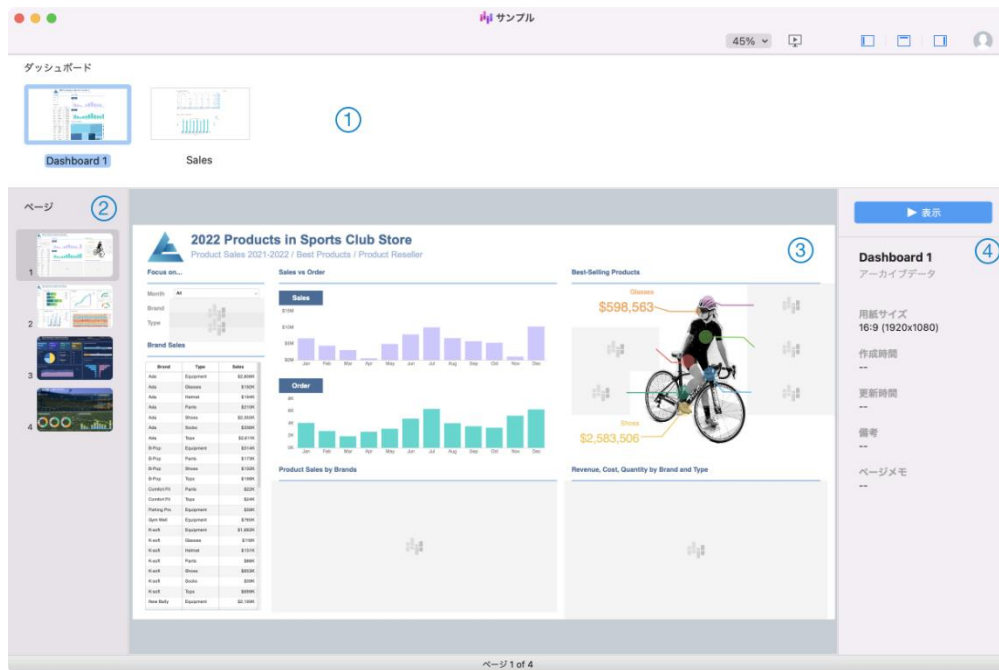
③ 情報ペイン

① **基本**タブには、ワークスペースまたは選択されたアイテムの一般情報が表示されます。

② **プロジェクト**タブには、プロジェクトメンバーと、メンバーが行ったプロジェクトアクティビティが表示されます。**+**をクリックしてメンバーをプロジェクトに追加します。

情報ペインが非表示の場合、メニューバーから**表示 -> 情報ペインを表示**を選択します。

ワークスペースについて



① ダッシュボードリストペイン

ダッシュボードリストペインには、ワークスペース内の全てのダッシュボードが表示されます。ダッシュボードをクリックして開きます。ダッシュボードリストペインが非表示の場合、メニューバーから、**表示 -> ダッシュボードリストを表示**を選択します。

② ページペイン

ページペインには、ダッシュボードの各ページのサムネイル画像が表示されます。ページペインが非表示の場合、メニューバーから、**表示 -> ページを表示**を選択します。

③ ダッシュボードペイン

ダッシュボードペインには、選択したダッシュボードページが表示されます。チャートのデータポイントにカーソルを合わせると、ツールチップが表示されます。

④ プロパティペイン

プロパティペインには、ダッシュボードの詳細情報が表示されます。プロパティペインが非表示の場合、メニューバーから、**表示 -> プロパティを表示**を選択します。

3 - コラボレーション

コラボレーションについて

Navicat Charts Viewer を使用すると、Navicat Charts Creator、他の Navicat ファミリーメンバー、異なるマシンおよび異なるプラットフォームからの接続、ワークスペース、およびバーチャルグループを同期できます。Navicat Cloud を使用してファイルをホストできます。または、弊社の別の製品である Navicat On-Prem Server を環境にインストールしている場合は、全てを組織内でホストできます。

コラボレーション機能を使用すると、チームメイトがアカウントにログインした時にプロジェクトにアクセスできるようになります。そうすれば、あなたとあなたのチームメイトは、ユーザー名とパスワードを明かすことなく、同じプロジェクトに取り組むことができます。チームメイトがプロジェクトに対して持つアクセスの種類を制限することもできます。

クラウドの管理

Navicat Cloud

Navicat Cloud は 接続 クエリ スニペット モデル ワークスペース およびバーチャルグループを同期するために PremiumSoft が提供するクラウドサービスです。

Navicat Cloud は、お使いのデータベースに接続またはアクセスすることができませんでした。つまり、接続設定やクエリ、スニペット、モデル、ワークスペース、バーチャルグループを保存することのみ可能です。データベースのパスワードやデータ（例えば、テーブル、ビュー等）は Navicat Cloud に保存されません。

注意：ソフトウェアでサインインできる Navicat Cloud アカウントは 1 つだけです。PremiumSoft は、同期されるすべてのファイルを極秘に保持します。そして、すべての従業員に対して、ユーザーが Navicat Cloud アカウントに保存するファイルの内容を見ること/アクセスすることを禁止しています。

Navicat Cloud アカウントの作成

1. メニューバーで、**Navicat Charts Viewer -> Cloud を管理**を選択します。
2. Cloud を管理ウィンドウで、**Navicat Cloud** を選択します。
3. **Navicat ID の作成**をクリックします。
4. 必要な情報を入力し、**サインアップ**をクリックします。確認用 E メールがお客様の E メールアドレスに送信されます。
5. その E メール内のリンクをクリックして、新しいアカウントの確認を行います。

ヒント：Navicat カスタマーセンターでお使いの Navicat ID を使用して、サインインすることができます。

Navicat Cloud にサインインする

1. メニューバーで、**Navicat Charts Viewer -> Cloud を管理**を選択します。

2. Cloud を管理ウィンドウで、**Navicat Cloud** を選択します。
3. **Navicat ID** とパスワードを入力します。
4. **サインイン**をクリックします。
5. [Navicat Cloud Portal](#) サイトでの 2 段階認証を有効にしている場合、コードがお使いの電話にモバイルアプリを通じて送られます。サインインするために、受け取ったコードを入力します。

Navicat Cloud からサインアウトする

1. Navicat Cloud の全てのワークスペースを閉じます。
2. 右上にあるアバターをクリックします。
3. Cloud を管理ウィンドウで、**Navicat Cloud** を選択します。
4. **サインアウト**をクリックします。

使用状況の表示

1. 右上にあるアバターをクリックします。
2. Cloud を管理ウィンドウで、**Navicat Cloud** を選択します。
3. 使用量と現在のプランが表示されます。

写真の変更

1. 右上にあるアバターをクリックします。
2. Cloud を管理ウィンドウで、**Navicat Cloud** を選択します。
3. アバターをクリックします。
4. 画像ファイルを選択します。

アカウントの管理

[Navicat Cloud Portal](#) で、パスワードの変更、2 段階認証の有効化、Cloud プランのアップグレードなどを行うことができます。

1. 右上にあるアバターをクリックします。
2. Cloud を管理ウィンドウで、**Navicat Cloud** を選択します。
3. **アカウント管理**をクリックします。
4. ウェブブラウザが自動的に開き、Navicat Cloud Portal が表示されます。

On-Prem Server

Navicat On-Prem Server は、Navicat オブジェクト（接続設定、クエリ、スニペット、モデル、ワークスペース、およびバッチャーグループ）をお客様の場所で内部的に保存するためのクラウド環境をホストするオプションを提供するオンプレミスソリューションです。

On-Prem Server を追加する前に、まず使用される環境で Navicat On-Prem Server をセットアップする必要があります。

注意： ソフトウェアに複数の On-Prem Server を追加できます。

新しい On-Prem Server の追加

1. メニューバーで、**Navicat Charts Viewer -> Cloud を管理**を選択します。
2. Cloud を管理ウィンドウで、**+ 新規の On-Prem Server -> URI を持つ新しい On-Prem Server**を選択します。
3. On-Prem Server のログイン情報を入力します。

オプション	説明
ホスト	On-Prem Server のホスト名または IP アドレス。
ポート	On-Prem Server のポート番号。
サーバー証明書を確認	サーバー証明書を検証するためには、このオプションを有効にします。
プッシュ同期を有効にする	Navicat Charts Viewer は、On-Prem Server に保存されているファイルが変更される度にサイレントプッシュ通知を受け取ります。

4. **OK** をクリックします。

URI を使用して新しい On-Prem Server を追加

1. メニューバーで、**Navicat Charts Viewer -> Cloud を管理**を選択します。
2. Cloud を管理ウィンドウで、**+ 新規の On-Prem Server -> URI を持つ新しい On-Prem Server**を選択します。
3. On-Prem Server URI を貼り付けます。
4. **OK** をクリックします。

注意： URI は、On-Prem Server ポータルサイトからコピーできます。

On-Prem Server にサインインする

1. メニューバーで、**Navicat Charts Viewer -> Cloud を管理**を選択します。
2. Cloud を管理ウィンドウで、On-Prem Server を選択します。
3. **ユーザー名とパスワード**を入力します。
4. **サインイン**をクリックします。

5. 2 段階認証を有効にしている場合は、選択した認証方法によってコードが送信されます。サインインするために、受け取ったコードを入力します。

On-Prem Server からサインアウトする

1. On-Prem Server の全てのワークスペースを閉じます。
2. 右上にあるアバターをクリックします。
3. Cloud を管理ウィンドウで、On-Prem Server を選択します。
4. **サインアウト**をクリックします。

On-Prem Server の編集

1. On-Prem Server の全てのワークスペースを閉じます。
2. 右上にあるアバターをクリックします。
3. Cloud を管理ウィンドウで、On-Prem Server を選択します。
4. **サインアウト**をクリックします。
5. サーバーをコントロールクリックし、**On-Prem Server を編集**を選択します。
6. On-Prem Server の情報を編集します。
7. サーバーにサインインします。

On-Prem Server の名前を変更

1. On-Prem Server の全てのワークスペースを閉じます。
2. 右上にあるアバターをクリックします。
3. Cloud を管理ウィンドウで、On-Prem Server を選択します。
4. **サインアウト**をクリックします。
5. サーバーを右クリックし、**名前を変更**を選択します。
6. On-Prem Server を表す名前を入力します。
7. サーバーにサインインします。

On-Prem Server の削除

1. On-Prem Server の全てのワークスペースを閉じます。
2. 右上にあるアバターをクリックします。

3. Cloud を管理ウィンドウで、On-Prem Server を選択します。
4. **サインアウト**をクリックします。
5. サーバーをコントロールクリックし、**On-Prem Server を削除**を選択します。
6. **削除**をクリックします。

使用状況の表示

1. 右上にあるアバターをクリックします。
2. Cloud を管理ウィンドウで、On-Prem Server を選択します。
3. 使用状況が表示されます。

写真の変更

1. 右上にあるアバターをクリックします。
2. Cloud を管理ウィンドウで、On-Prem Server を選択します。
3. アバターをクリックします。
4. 画像ファイルを選択します。

アカウントの管理

On-Prem Server ウェブポータルで、パスワードの変更、2 段階認証の有効化などを行うことができます。

1. 右上にあるアバターをクリックします。
2. Cloud を管理ウィンドウで、On-Prem Server を選択します。
3. **アカウント管理**をクリックします。
4. ウェブブラウザが自動的に開き、On-Prem Server ウェブポータルが表示されます。

プッシュ同期

プッシュ同期により、Navicat Cloud または On-Prem Server に保存されているファイルが変更される度に、Navicat Charts Viewer はサイレントプッシュ通知を受け取ることができます。

プッシュ同期を有効にする

1. 右上にあるアバターをクリックします。
2. Cloud を管理ウィンドウで、Navicat Cloud または On-Prem Server をコントロールクリックします。
3. **プッシュ同期を有効にする**をオンにします。

プッシュ同期を無効にする

1. 右上にあるアバターをクリックします。
2. Cloud を管理ウィンドウで、Navicat Cloud または On-Prem Server をコントロールクリックします。
3. **プッシュ同期を有効にする**をオフにします。

キャッシュとローカルコピー

Navicat Cloud または On-Prem Server にログインすると、Navicat Charts Viewer はクラウドオブジェクトファイルと一部の情報をローカルコンピューターに保存します。キャッシュとローカルコピーを使用して、変更がクラウドに保存されていることを確認します。

キャッシュとローカルコピーのクリア

1. 右上にあるアバターをクリックします。
2. Cloud を管理ウィンドウで、Navicat Cloud または On-Prem Server を選択します。
3. **サインアウト**をクリックします。
4. Navicat Cloud または On-Prem Server をコントロールクリックし、**キャッシュとローカルコピーをクリア**を選択します。
5. **クリア**をクリックします。

格納フォルダを開く

1. メインウィンドウで、Navicat Cloud または On-Prem Server を選択します。
2. プロジェクトを開きます。
3. プロジェクト内の任意の場所をコントロールクリックし、**格納フォルダを開く**を選択します。

プロジェクト

プロジェクトの操作

プロジェクトは、Navicat オブジェクトを構造化および編成する方法です。複数の関連するオブジェクトを 1 つのプロジェクトに配置し、必要に応じてコラボレーションのためにそのプロジェクトを他のアカウントと共有できます。

新しいプロジェクトを作成する

1. メインウィンドウで、**Navicat Cloud** または On-Prem Server を選択します。
2. **+ 新規プロジェクト**をクリックします。

3. 新しいプロジェクトの名前を入力します。
4. **OK** をクリックします。

既存のプロジェクトを管理する

プロジェクトの名前を変更する

1. メインウィンドウで、プロジェクトをコントロールクリックし、**名前を変更**を選択します。
2. 新しいプロジェクト名を入力します。

注意：プロジェクトの所有者と、管理と編集可能権限を持つメンバーのみが、プロジェクトの名前を変更できます。

プロジェクトを削除する

1. メインウィンドウで、プロジェクトをコントロールクリックし、**プロジェクトを削除**を選択します。
2. **削除**をクリックします。

注意：プロジェクトを削除できるのは、プロジェクトオーナーだけです。

注意：プロジェクトを削除する前に、プロジェクト内の全てのオブジェクトを削除する必要があります。

プロジェクトを終了する

1. メインウィンドウで、プロジェクトをコントロールクリックし、**プロジェクトを終了**を選択します。
2. **終了**をクリックします。

メンバーの管理

メンバーを追加

1. メインウィンドウで、プロジェクトをコントロールクリックし、**メンバーを管理**を選択します。
2. **メンバーを追加**をクリックします。
3. [Navicat Cloud] メンバーの Navicat ID を入力し、ENTER を押します。
4. [On-Prem Server] 追加したいユーザーのボックスにチェックを入れます。
5. メンバーの権限選択します。
6. **追加**をクリックします。

メンバーの権限	権限
管理と編集可能	オブジェクトの読み取り、オブジェクトの書き込み、メンバーの管理、および、プロジェクトの名前変更

編集可能	オブジェクトの読み取り、オブジェクトの書き込み
閲覧可能	オブジェクトの読み取り

既存のメンバーを管理する

メンバーの権限を編集するためには

1. メインウィンドウで、プロジェクトをコントロールクリックし、**メンバーを管理**を選択します。
2. メンバーの横にあるドロップダウンリストを使用して、権限を変更します。
3. **適用**をクリックします。

プロジェクトからメンバーを削除するためには

1. メインウィンドウで、プロジェクトをコントロールクリックし、**メンバーを管理**を選択します。
2. メンバーの横にある **X** アイコンをクリックします。
3. **適用**をクリックします。

4 - ワークスペースの処理

ワークスペースを開く

データソースがアーカイブモードに設定されている場合、ワークスペースファイルを表示するためにサーバー接続を確立する必要はありません。ただし、アーカイブモードの全てのデータソースに最新のデータが含まれているわけではないことに注意してください。

ローカルワークスペースファイルを開く

ワークスペースファイル（.ncharts）が提供されている場合は、そのダッシュボードを表示できます。

1. メニューバーで、**ファイル** -> **開く**を選択します。
2. ワークスペースファイルをブラウズします。
3. データソースに設定されたサーバーに接続するためのパスワードを入力します。

ヒント：ファイル -> ワークスペースの全てのパスワードをクリアを選択すると、ワークスペースに保存されている全てのパスワードをクリアできます。

Navicat Cloud でワークスペースを開く

Navicat Cloud にログインしている場合は、Navicat ID に同期されているワークスペースファイルを開くことができます。

1. メインウィンドウのナビゲーションペインで、Navicat Cloud を選択します。
2. プロジェクトを開きます。
3. ワークスペースファイルを開きます。
4. データソースに設定されたサーバーに接続するためのパスワードを入力します。

ヒント：ファイル -> ワークスペースの全てのパスワードをクリアを選択すると、ワークスペースに保存されている全てのパスワードをクリアできます。

On-Prem Server でワークスペースを開く


On-Prem Serve を追加してログインしている場合は、ユーザーアカウントに同期されているワークスペースファイルを開くことができます。

1. メインウィンドウのナビゲーションペインで、On-Prem Server を選択します。
2. プロジェクトを開きます。
3. ワークスペースファイルを開きます。

4. データソースに設定されたサーバーに接続するためのパスワードを入力します。

ヒント：ファイル -> ワークスペースの全てのパスワードをクリアを選択すると、ワークスペースに保存されている全てのパスワードをクリアできます。

ダッシュボードを表示



画面全体を使用してダッシュボードを表示できます。タイトルバー、ダッシュボードペイン、ページペイン、プロパティペインは、このモードでは非表示になります。ダッシュボードを表示ビューで開くためには、プロパティペインで  または **表示** をクリックします。

ダッシュボードにコントロールチャートが含まれている場合は、コントロールを使用して全てのチャートのデータシリーズをフィルター処理できます。

表示ビューを終了するためには、ESC キーを押します。ワークスペースウィンドウがその前の状態に戻ります

ソートチャート

表示モードでは、ワンクリックでチャート内のデータを整理できます。データ系列を値で並べ替えることができます。

1. 右上隅に  アイコンが表示されるまで、チャートにカーソルを合わせます。
2.  アイコンをクリックして、別の値で並べ替えたり、並べ替え順序を選択します。

ダッシュボードを印刷&エクスポート

プリンタに印刷

ファイル -> 印刷を選択して、ダッシュボードページを直接プリンターに送信します。ポップアップウィンドウでプリンターオプションを設定できます。

ファイルにエクスポート

ファイル -> エクスポート先を選択し、ファイル形式を選択して、ダッシュボードページの PDF、PNG、SVG、または、JPG ファイルを作成します。

5 - 他のすばらしい機能

役立つ機能

Navicat Charts Viewer は、より便利にワークスペースを操作するための様々なツールを提供しています。

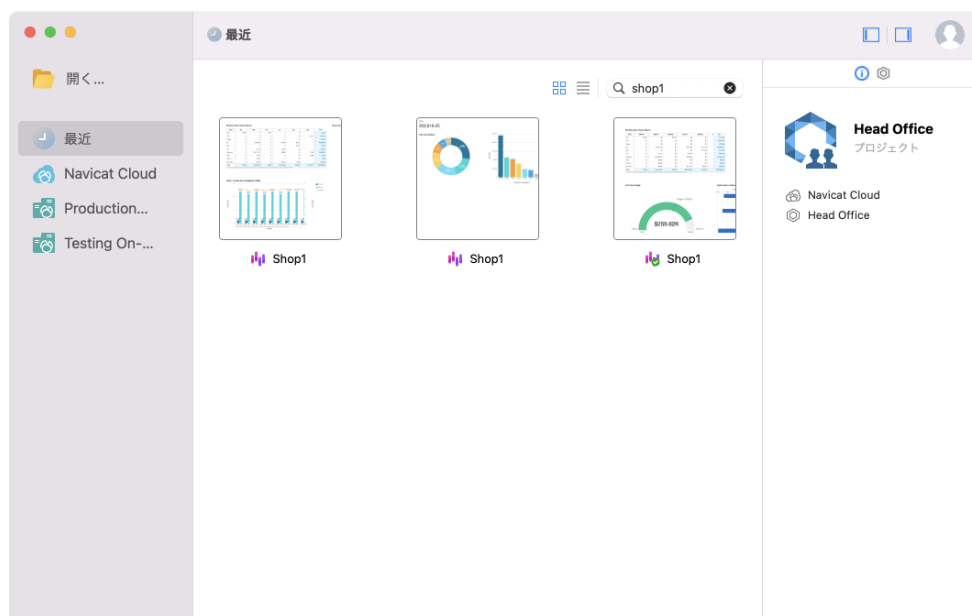
- [検索フィルター](#)

検索フィルター

Navicat Charts Viewer は、メインウィンドウとツリー構造にあるオブジェクトを検索するための検索フィルターを提供します。

検索テキストボックスにフィルター文字列を直接入力するだけです。

検索文字列を削除することによって、フィルターを取り消すことができます。



6 - 設定

環境設定／設定

Navicat Charts Viewer は、ユーザーインターフェースやパフォーマンスをカスタマイズするために、様々なオプションを提供しています。

環境設定または設定ウィンドウを開くためには、メニューバーから **Navicat Charts Viewer -> 環境設定／設定** を選択します。

基本

使用データ

使用データを共有

このオプションにチェックを付けると、あなたの Navicat Charts Viewer の使用方法に関する情報がお使いのデバイスから我々に送信されます。それは Navicat Charts Viewer の改善に役立ちます。**使用データ** ボタンをクリックすると、共有されている情報を確認できます。

更新

自動的に更新を確認する

Navicat Charts Viewer の起動時に新しいバージョンの確認を行いたい場合、このオプションを選択します。

匿名のシステムプロファイルを含む

このオプションにチェックをつけると、Navicat Charts Viewer が更新の確認を行う時、Navicat Charts Viewer の改善目的のために、macOS のバージョンのようなシステム情報を弊社に送ります。

環境

実行ファイル

SQLite3 ダイナミックライブラリパス

SQLite3 ダイナミックライブラリパスの場所を指定します。

ヒント : 変更を有効にするためには、Navicat Charts Viewer を再起動します。

OCI 環境

ヒント : 変更を有効にするためには、Navicat Charts Viewer を再起動します。

OCI ライブラリ (libclntsh.dylib)

インスタントクライアントや SQL*Plus のための Oracle ライブラリがある場所（例えば ORACLE_HOME/lib）を指定します。常に必要です。

同梱の OCI ライブラリを使用

Oracle ライブラリは既に Navicat Charts Viewer に含まれています。バンドルされたライブラリ（例えば /Applications/Navicat Charts Viewer.app/Contents/OCI）を使用するためには、このオプションにチェックを付けます。

Oracle インスタントクライアントは、OCI または OCCI、JDBC-OCI、ODBC ドライバを用いて作られた完全な Oracle クライアントアプリケーションを展開するための最も簡単な方法です。少数のファイルで、必要な Oracle クライアントライブラリを提供します。以下より Oracle インスタントクライアントをダウンロードすることも可能です。

[Oracle インスタントクライアント](#)

お使いのプラットフォームと CPU に適したインスタントクライアントパッケージをダウンロードしてください。全てのインストールが、Basic または Basic Lite パッケージを必要とします。そのパッケージを解凍し、それを示すパスを設定します。

ORACLE_HOME

フルクライアント専用の ORACLE_HOME の場所を指定します。インスタントクライアントの場合は空のままにしないでください。

TNS_ADMIN

フルクライアント専用の tnsnames.ora ファイルの場所を指定します（例えば、ORACLE_HOME/network/admin）。これはオプションです。TNS 接続を使う時に、必要とされます。

詳細

ログの保存場所

ログの保存場所

ログファイルを保存する場所を指定します。

診断ログを有効にする

Navicat Charts Viewer の問題を追跡するのに役立つログファイルを生成します。

ヒント：変更を有効にするためには、Navicat Charts Viewer を再起動します。

接続性

CA に対するサーバー証明書の検証

このオプションを有効にすると、サーバー証明書が信頼できる CA のリストに照らして検証されます。

接続性の診断

接続性をテストをクリックして、ウェブサービスとマシン間のネットワーク接続をテストします。

7 - ホットキー

Charts Viewer のホットキー

キー	動作
COMMAND-O	ワークスペースを開く
SHIFT-COMMAND-O	Navicat Cloud からワークスペースを開く
COMMAND-N	新規プロジェクト
OPTION-COMMAND-P	ダッシュボードを表示
COMMAND-R	データをリフレッシュ

8 - ログをたどる

ログファイル

Navicat Charts Viewer は、Navicat Charts Viewer で実行された動作を記録するために、いくつかのログファイルを提供しています。それらは、デフォルトフォルダ、例えば、~/Library/Application Support/PremiumSoft CyberTech/Navicat CC/Navicat Charts Viewer/Logs。 [環境設定／設定](#) で、ログファイルの場所を変更することができます。

ファイル	説明
QueryExec.log	Navicat Charts Viewer のデータベースやデータベースオブジェクトに対して実行された全操作の全文またはスクリプトを保存します。 注意： このログは、Navicat Charts Viewer が再起動されると上書きされます。
navicat.log	Navicat Charts Viewer の問題を追跡するのに役立つ情報を保存します。このログは 環境設定／設定 で有効にできます。 注意： このログは、Navicat Charts Viewer が再起動されると上書きされます。